

i-Nástěnky

interaktivní elektronické
informační nástěnky



Co jsou i-Nástěnky?

- i-Nástěnky plně nahradí klasické tištěné informace, které jste byli zvyklí vyvěšovat po škole, a zvládnou i mnohem víc!
- Jde o set dotykových a nedotykových obrazovek, na kterých je možné zobrazit mnoho užitečných informací
- Dotyková obrazovka navíc umožňuje studentům interakci s aplikací, kde je možné prohlížet rozvrhy, dokumenty, fotogalerie, videa a další obsah.
- Celý koncept klade důraz na **moderní vzhled, přehlednost a intuitivnost**
- Věříme, že tyto 3 body jsou základním stavebním prvkem každého systému, obzvláště když jeho cílovou skupinou jsou především základní a střední školy
- **Obsah se tvoří modulárním způsobem, takže je možné zobrazit téměř cokoliv**
 - i-Nástěnky mají mnoho základních modulů k dispozici pro všechny
 - V případě potřeby je možné vytvořit speciální modul přesně podle Vašeho zadání
- A největší výhoda pro zaměstnance školy? **AUTOMATICKÁ AKTUALIZACE DAT**
- **Stačí jednou nastavit a dál se nemusíte téměř o nic starat**

Klasická obrazovka

- Vhodná pro zobrazení (například, ale není omezeno na):
 - Suplování
 - Jídelníčku
 - Školních akcí
 - Malé galerie
 - PDF dokumentu
 - Počasí
 - Informaci o aktuálním dni (datum, svátek, apod.)
 - „Běžící“ text
- Informace se automaticky střídají rolováním
- Systém vždy volí co nejméně stránek, které se mají rolovat, aby uživatelé **zbytečně nečekali** na to, co je zajímavá
- Malá galerie automaticky roluje obrázky v určitém časovém intervalu

3. Základní škola v Rakovníku

Dnes je 27. únor 2017, 09. týden, svátek slaví Alexandr.

8°C



SUPLOVÁNÍ (Pondělí – 27.2.2017) SUPLOVÁNÍ (Úterý – 28.2.2017) [AKTUÁLNÍ INFORMACE](#)

 DOKUMENT K ZOBRAZENÍ


VELIKONOČNÍ ZAJÍC 2017

Další ročník taneční soutěže
proběhne na naší škole

12. 4. 2017

*Vymýšlejte, sestavujte, tvořte a
trénujte zajímavé taneční
choreografie.*

Zde se fantazii meze nekladou.

 JÍDELNÍ LÍSTEK (Pondělí – 27. 02. 2017)

Polévka:
Polévka – vývar s játr. knedlíčky

Hlavní chod 1:
žemlovka s jablky a tvarohem, mléko

Hlavní chod 2:
Smetanové brambory se zeleninou a sýrem, moučník

Hlavní chod 3:
Plněné bramborové knedlíky s uzeným masem, cibulka, zeleninový
salát, moučník

 JÍDELNÍ LÍSTEK (Úterý – 28. 02. 2017)

Polévka:
Polévka – vločková

Hlavní chod 1:
Polévka – vločková, masové kuličky s tomátovou
omáčkou, těstoviny

Hlavní chod 2:
Květákové placičky se šunkou, bramborová kaše, zelenina

Hlavní chod 3:
Králík na zelenině, celozrnný knedlík, okurka, ovocné pyré



NADCHÁZEJÍCÍ AKCE

Nejsou naplánované žádné akce

3. Základní škola v Rakovníku

Dnes je 27. únor 2017, 09. týden, svátek slaví Alexandr.



SUPLOVÁNÍ (Pondělí - 27.2.2017) SUPLOVÁNÍ (Úterý - 28.2.2017) AKTUÁLNÍ INFORMACE


1.A	1	Čj	B106	odpadá
	3	Tv	Tě11	odpadá
	4	Čj	B106	odpadá
1.B	2	m	B109	odpadá
	3	Tv	Tě12	odpadá
	4	Čj	B109	odpadá
1.C	3	Čj	B208	odpadá
2.A	1	Čj	B209	odpadá
	2	m	B209	odpadá
2.B	1	Čj	B108	odpadá
	2	m	B108	odpadá
4.A	3	Aj	Aj1 205	suplování
	4	Hv	310	suplování
4.B	5	Aj	Aj1 B106	suplování
5.A	1	Tv	Tě1	přesun (z 27.2.; 3 hod)
	1	Čj	B111	přesun (na 27.2.; 3 hod)
	3	Tv	TěN1	přesun (na 27.2.; 1 hod)
	3	Čj	B111	přesun (z 27.2.; 1 hod)
5.C	5	Aj	Aj1 310	suplování
6.A	2	m	209	odpadá
	3	Čj	302	odpadá
6.B	2	Čj	227	odpadá
	3	Př	107	odpadá
	4	Ov	203	suplování
	5	Dě	303	suplování
6.C	2	m	203	odpadá
	3	Čj	307	odpadá
	5	Ov	203	suplování
	7	Dom	Dom_6 Tě1N	
	7	Dom	Dom_6 114	
6.D	2	m	303	
	3	Ov	117	
	7	Dom	Dom_6 114	
	7	Dom	Dom_6 109	
7.A	2	Aj	Aj2 202	odpadá

	2	Aj	Aj1 220	odpadá
	3	Př	109	odpadá
	4	Fy	215	suplování
7.B	2	Př	109	odpadá
	3	Aj	Aj1 220	odpadá
	3	Aj	Aj2 202	odpadá
7.C	2	m	305	odpadá
	3	Dě	207	odpadá
	4	Aj	Aj2 202	suplování
8.A	2	Rv	117	odpadá
	3	Hv	310	odpadá
8.B	2	Dě	207	odpadá
	3	Ch	215	odpadá
8.C	2	Ov	207	suplování
	3	m	102	suplování
	4	Ze	102	odpadá
	5	Fy	203	odpadá
9.A	2	Čj	107	suplování
	4	Aj	105	odpadá
	5	Hv	310	odpadá
9.B	4	Čj	307	odpadá
	5	Ch	215	odpadá
9.C	3	Ov	215	suplování
	4	m	303	odpadá
	5	Čj	102	odpadá
9.D	3	m	202	suplování
	4	Ov	205	odpadá
	5	Čj	307	odpadá


Dotyková obrazovka


- Pro žáky je dotyková obrazovka příjemným **zpestřením školního prostředí**
- Lze zde zobrazit například rozvrhy tříd, suplování, galerie, videa, PDF dokumenty a další obsah
- Vždy se snažíme co nejvíce zachovat zobrazení (rozvhy, suplování, apod.), **na které je žák zvyklý**, pro usnadnění orientace a hledání požadovaných informací
- Při prohlížení PDF dokumentů a galerií uživatel pohodlně roluje celým dokumentem či galerií jako například na tabletu či jiném přenosném zařízení
- **Galerie** podporuje načítání obrázků ze síťových disků či webových stránek

Základní obrazovka





Rozvrhy


































	1.A	1.B	1.C	2.A
	2.B	2.C	2.D	3.A
	3.B	3.C	4.A	4.B
	4.C	4.D	5.A	5.B

Rozvrhy





	0 07 ¹⁰ -07 ⁵⁵	1 08 ⁰⁰ -08 ⁴⁵	2 08 ⁵⁵ -09 ⁴⁰	3 10 ⁰⁰ -10 ⁴⁵	4 10 ⁵⁵ -11 ⁴⁰	5 11 ⁵⁰ -12 ³⁵	6 12 ⁴⁵ -13 ³⁰	7 13 ³⁵ -14 ²⁰	8 14 ²⁵ -15 ¹⁰	9 15 ²⁰ -16 ²⁵
Po 27.2.			 							
Út 28.2.		 								
St 1.3.		 								
Čt 2.3.		 	 							
Pá 3.3.										

Suplování



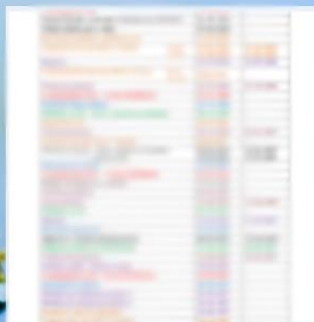
Suplování dnes

1.A	1	Čj	B106	odpadá
	3	Tv	Tě11	odpadá
	4	Čj	B106	odpadá
1.B	2	m	B109	odpadá
	3	Tv	Tě12	odpadá
	4	Čj	B109	odpadá
1.C	3	Čj	B208	odpadá
2.A	1	Čj	B209	odpadá
	2	m	B209	odpadá
2.B	1	Čj	B108	odpadá
	2	m	B108	odpadá
4.A	3	Aj	Aj1 205	suplování
	4	Hv	310	suplování
4.B	5	Aj	Aj1 B106	suplování
5.A	1	Tv	Tě1	přesun (z 27.2.; 3 hod)
	1	Čj	B111	přesun (na 27.2.; 3 hod)
	3	Tv	TěN1	přesun (na 27.2.; 1 hod)
	3	Čj	B111	přesun (z 27.2.; 1 hod)
5.C	5	Aj	Aj1 310	suplování
6.A	2	m	209	odpadá
	3	Čj	302	odpadá
6.B	2	Čj	227	odpadá
	3	Př	107	odpadá
	4	Ov	203	suplování
	5	Dě	303	suplování
6.C	2	m	203	odpadá
	3	Čj	307	odpadá
	5	Ov	203	suplování
	7	Dom	Dom_6 Tě1N	suplování
	7	Dom	Dom_6 114	suplování
6.D	2	m	303	odpadá
	3	Ov	117	odpadá
	7	Dom	Dom_6 114	suplování
	7	Dom	Dom_6 109	suplování
7.A	2	Aj	Aj2 202	odpadá
	2	Aj	Aj1 220	odpadá
	3	Př	109	odpadá

PDF dokumenty



Klasifikační řád



Harmonogram školního roku 2016-2017



Organizační a časový harmonogram přijímacího řízení

PDF dokumenty

- všestranné

Hodnocení vychází z posouzení míry dosažení očekávaných výstupů formulovaných v učebních osnovách jednotlivých předmětů školního vzdělávacího programu. Hodnocení je pedagogicky zdůvodněné, odborně správné a doložitelné.

1. ZÁSADY HODNOCENÍ PRŮBĚHU A VÝSLEDKŮ VZDĚLÁVÁNÍ A CHOVÁNÍ VE ŠKOLE A NA AKCÍCH POŘÁDANÝCH ŠKOLOU.

1.1. Pedagogičtí pracovníci zajišťují, aby žáci a zákonní zástupci nezletilých žáků, popřípadě osoby, které vůči zletilým žákům plní vyživovací povinnost byli včas informováni o průběhu a výsledcích vzdělávání žáka.

1.2. Každé pololetí se vydává žákovi vysvědčení; za první pololetí lze místo vysvědčení vydat žákovi výpis z vysvědčení.

1.3. Hodnocení výsledků vzdělávání žáka na vysvědčení je vyjádřeno klasifikačním stupněm (dále jen "klasifikace"), slovně nebo kombinací obou způsobů.

1.4. Do vyššího ročníku postoupí žák, který na konci druhého pololetí prospěl ze všech povinných předmětů stanovených školním vzdělávacím programem s výjimkou předmětů výchovného zaměření stanovených rámcovým vzdělávacím programem a předmětů, z nichž byl uvolněn, pokud mu nebylo povoleno opakování ročníku podle bodu 1.10. věty třetí těchto zásad. Do vyššího ročníku postoupí i žák prvního stupně základní školy, který již v rámci prvního stupně opakoval ročník, a žák druhého stupně základní školy, který již v rámci druhého

Galerie



Galerie



Administrace systému

- Administrace i-Nástěnek je řešena pomocí online webového portálu Moje i-Nástěnky
 - Systém je po dohodě možné provozovat i na vlastní infrastruktuře (on-premise)*
- V administraci jsme opět dbali na to, aby byla co **nejjednodušší a nejúčelnější**
- Správu systému zvládne opravdu každý
- Administrace je přístupná přes webový prohlížeč, tudíž nevyžaduje **žádné zbytečné instalace** administračních programů


** On-premise řešení vyžaduje jiný typ licence a instalace*

Administrace systému – Správce zařízení


- Ve správci zařízení je možné vidět a ovládat všechny Vaše připojené zařízení i-Nástěnek (zařízení = počítač)
- U každého zařízení je možné vidět základní informace, připojené obrazovky a uživatelskou poznámku
- U každé obrazovky lze zvolit jaká předvolba obsahu se bude zobrazovat včetně plánovaného přepnutí předvolby v předem určený den
- Jednotlivá zařízení lze vzdáleně vypnout / restartovat a také je možné získat aktuální snímek obrazovky


Správce zařízení


+ Přidat zařízení





i-Nástěnka 01




 Spárováno 30.06.2019


 192.168.1.6


 


i-Nástěnka 01


Informace

 Stav: **OFFLINE**


 Spárováno: 30.06.2019


 Lokální IP adresa: 192.168.1.6


 Veřejná IP adresa: ::1

 Popis:


Ovládání








Obrazovky



Typ obrazovky	Název obrazovky	Rozlišení
 klasická	Obrazovka 1	1920x1080px

Změna předvolby

Předvolba:

Platnost od:

Testovací (klasická obrazovka)

11 / 14 / 2019

✓ Změnit předvolbu

Předvolby

Žádné naplánované předvolby

Administrace systému – Editor předvoleb

- Editor předvoleb umožňuje tvorbu tzv. „předvoleb“
- Předvolba představuje sadu nastavení obsahu který se bude zobrazovat na Vašich i-Nástěnkách
- Obsah je tvořen tzv. „moduly“
 - Každý modul se stará o zobrazení určitých informací
- Předvolby se rozlišují na 2 typy podle typu obrazovky – klasická (nedotyková) a dotyková
- Do každé předvolby je možné umístit libovolné množství modulů
- Pro předvolby na klasické obrazovky je možné přesně zvolit rozložení a velikosti jednotlivých modulů
- Pro předvolby dotykové obrazovky je možné zvolit pořadí jednotlivých modulů
- Editor předvoleb nabízí snadné a intuitivní nastavení obsahu pro Vaše i-Nástěnky pomocí několika pohybů myši
- Pro zlepšení orientace v předvolbě pro klasické obrazovky je možné zapnout náhled obrazovky, která v podobě malého pohyblivého okna zobrazí náhled, jak bude výsledné rozložení modulů na obrazovce vypadat

Editor předvoleb


1 Otevřít / vytvořit předvolbu


Testovací (klasická obrazovka) - Full HD


+



2 Spravovat předvolbu

Testovací (klasická obrazovka) - Full HD







3 Obrazovka |  Nastavení |  Náhled

Klasická

Dotyková

4 Přidat modul na obrazovku

Suplování

+

Náhled obrazovky

Rozvrh

Suplování

Klasická obrazovka

1. strana



Rozvrh

Kategorie: Bakaláři

Popis:

Suplování

Kategorie: Bakaláři

Popis:

Rozměry: 378x373, Pozice: 1430x130

Editor předvoleb

1 Otevřít / vytvořit předvolbu

Testovací (dotyková obrazovka) ▾ 

+

2 Spravovat předvolbu

Testovací (dotyková obrazovka)




×



3 Obrazovka

 Klasická

 Dotyková

4 Přidat modul na obrazovku

Rozvrh ▾

+

Dotyková obrazovka




Galerie	×
Kategorie: Multimedia Popis:	
Rozvrh	×
Kategorie: Škola Online Popis:	


Administrace systému – Multimédia


- V i-Nástěnkách je možné zobrazovat obsah z externích zdrojů (síťový disk, webové stránky, apod.) a také z integrované galerie multimédií
- Galerie multimédií umožňuje nahrát / zobrazit:
 - Fotogalerie
 - Videa
 - PDF dokumenty
 - ZIP soubory (převážně pro účely modulů)
- **Bonusem je možnost vytvářet jednoduché články které mohou být zobrazeny na jakémkoliv obrazovce (např. pro rychlá sdělení, „běžící“ text vespodu obrazovky, apod.)**


Multimédia


Kategorie

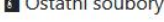


 Obrázky


 Videa





 Dokumenty

 Články


 Ostatní soubory


Nahrát soubor








Multimédia


Kategorie 



 Obrázky


 **Videa**

 Dokumenty

 Články

 Ostatní soubory

 Nahrát soubor 










i-Nástěnky.mp4


Velikost: 55.9 MB


Nahráno 14.11.2019 10:47:58

Multimédia

Kategorie	
 Obrázky	
 Videa	
 Dokumenty	
 Články	
 Ostatní soubory	



 Nahrát soubor









i-Nástěnky.pdf


Velikost: 2.4 MB ([stáhnout originál](#))


Nahráno 14.11.2019 10:49:40

Multimédia

Kategorie	
 Obrázky	
 Videa	
 Dokumenty	
 Články	
 Ostatní soubory	

 Nový článek








První článek


Upraveno 13.11.2019 00:15:25


Multimédia


Kategorie 


 Obrázky


 Videa

 Dokumenty

 Články

 **Ostatní soubory**

Nahrát soubor 



test.zip

Velikost: 150 B

Nahráno 13.11.2019 00:37:25

Administrace systému – Galerie modulů

- Galerie modulů poskytuje základní informace o každém z Vašich dostupných modulů


Galerie modulů

Moduly na klasickou obrazovku

Moduly na dotykovou obrazovku


Bakaláři

2



Rozvrh

Zobrazuje rozvrhy ze systému Bakaláři



Suplování

Zobrazuje suplování ze systému Bakaláři

Multimédia

1

Vzhled a ovládání

- Celá aplikace je v duchu minimalistického moderního vzhledu
- Je kladen velký důraz na přehlednost a jednoduchost ovládání
- Veškeré ovládání dotykové obrazovky obnáší pouze rolování pomocí prstů a využívání dostatečně velkých tlačítek
- Vzhled a rozložení aplikace na Vašich i-Nástěnkách je plně přizpůsobitelný

Technické požadavky

- Alespoň jedna klasická či dotyková obrazovka
- Počítač
 - S požadovaným počtem grafických výstupů
 - S operačním systémem Microsoft Windows 10
 - S připojením k internetu (pro načítání dat z internetu a komunikaci s portálem Moje i-Nástěnky)*
 - S minimálním hardwarem:
 - RAM: 8GB a vyšší
 - CPU: Intel Core i3 a vyšší (případně ekvivalent od jiného výrobce)

**Při On-premise instalaci nemusí být připojení k internetu vyžadováno*

Kontakt

- **Email**
 - info@inastenky.cz
- **Web**
 - <https://www.inastenky.cz>
- **Sociální média**
 - [Facebook](#)
 - [YouTube](#)
 - [LinkedIn](#)
- **Jednatel**
 - Šimon Polan
 - Tel: +420 739 083 573
 - Adresa: Michálkova 1044, 269 01 Rakovník
 - IČO: 08116440



i-Nástěnky

i-Nástěnky® 2019